目　录

一、简要说明及主要统计指标解释

简要说明及主要统计指标解释 …… 1

二、全市医疗卫生资源情况

全市医疗卫生机构、床位、人员数 …… 1

2018-2022 年全市医疗卫生机构数 …… 2

2018-2022 年全市医疗机构编制床位数 …… 3

2018-2022 年全市医疗机构实有床位数 …… 4

2018-2022 年全市医疗卫生机构卫生人员数 …… 5

2018-2022 年全市医疗卫生机构卫生技术人员数 …… 6

2018-2022 年全市医疗卫生机构执业（助理）医师数 …… 7

2018-2022 年全市医疗卫生机构注册护士数 …… 8

2018-2022 年全市医疗卫生机构费用及财政拨款情况 …… 9

全市三级医疗机构、床位、人员数…… 10

全市二级医疗机构、床位、人员数…… 10

全市一级医疗机构、床位、人员数…… 10

全市医疗卫生资源状况-1 …… 11

全市医疗卫生资源状况-2 …… 12

全市医疗卫生资源状况-3 …… 13

全市诊所基本情况…… 14

全市卫生所（室、站）、医务室等基本情况 …… 15
全市村卫生室（所）基本情况 …… 16
三、全市医疗机构工作情况
2018-2022 年全市医疗机构总诊疗人次 …… 17
2018-2022 年全市医疗机构出院人数 …… 18
2018-2022 年全市医疗机构出院者平均住院日 …… 19
2018-2022 年全市医疗机构编制床位使用率 …… 20
2018-2022 年全市医疗机构实有床位使用率 …… 21
2018-2022 年全市三级医疗机构工作量情况 …… 22
2018-2022 年全市二级医疗机构工作量情况 …… 22
2018-2022 年全市一级医疗机构工作量情况 …… 23
2018-2022 年全市三级医疗机构工作效率情况 …… 24
2018-2022 年全市二级医疗机构工作效率情况 …… 24
2018-2022 年全市一级医疗机构工作效率情况 …… 25
2018-2022 年全市医疗机构医师人均工作量情况 …… 26
2018-2022 年全市部分医疗机构门诊及住院病人
人均费用情况 …… 27
2018-2022 年全市部分医疗机构门诊及住院病人人均
费用变化情况 …… 28
2018-2022 年全市部分医疗机构门诊和住院病人药费占
医疗费用比重情况 …… 29
全市 225 家医疗机构出院病人前十位疾病顺位及构成…… 30
四、全市居民出生及病伤死亡原因情况
全市居民前十位死因顺位及百分比构成…… 31
2018-2022 年全市婴儿、新生儿、孕产妇死亡情况 …… 32

五、疾病防控

2018-2022 年全市甲乙类传染病发病与死亡情况 …… 32

全市常住人口儿童免疫接种率情况…… 33

六、卫生监督

全市卫生监督基本情况…… 34

七、院前急救工作

全市院前急救病人情况…… 35

全市院前急救病人疾病分类及构成…… 36

八、公民无偿献血和采供血情况

全市采供血情况…… 37

全市分区无偿献血情况…… 38

九、妇幼卫生

全市分区 0-6 岁儿童系统管理情况 …… 39

全市分区产科剖宫产率…… 40

十、体检情况

全市分区高招体检情况…… 41

全市分区中招体检情况…… 42

十一、附图

简要说明及主要统计指标解释

简要说明

一、本简编由北京市卫生健康大数据与政策研究中心主编，主要介绍全市各级各类医疗卫生机构资源、医疗服务利用、主要健康指标、疾病防控、妇幼卫生、监督执法等情况，“卫生资源”和“医疗服务”两部分的指标系全数调查，数据来源于医疗卫生机构年报表，其余部分的指标来源于北京市卫生健康委各业务处室及直属单位。自 2012 年开始，机构数、卫生人员数和医疗服务工作量数据包含驻京部队、武警医院地方患者数据，其中 2012-2014 年包含 15 家驻京部队医院数据，2015-2017 年包含 15 家驻京部队医院和 4 家驻京武警医院数据，2018-2019 年包含 12 家驻京部队医院数据，2020-2022 年包含 13 家驻京部队医院数据。其余指标均不含驻京部队医院数据。

二、本简编数据根据 2021 年《国家卫生健康统计调查制度》要求进行统计，医疗卫生机构的统计口径是指从卫生（卫生健康）行政部门取得《医疗机构执业许可证》、《中医诊所备案证》、《计划生育技术服务许可证》或从民政、工商行政、机构编制管理部门取得法人单位登记证书，为社会提供医疗服务、公共卫生服务或从事医学科研和在职培训等工作的单位。

三、本简编全市分区医疗卫生资源状况中的人员及床位数据统计口径发生调整，自 2022 年起，各区医疗卫生资源统计时将医疗机构分院区数据纳入实际所在区进行计算。

四、近年来，精神专科医院大量周转长期住院患者，造成近年出院者平均住院日波动较大，故本资料将出院者平均住院日合计项（包括同期各年度总计、医院合计、专科医院合计的出院者平均住院日）的统计口径均调整为不包含精神专科医院的口径。

五、病人医药费用中，考虑到物价上涨因素的影响，在计算次均费用增幅时均采用当年的 CPI 指数扣除物价上涨因素。

六、依据国家卫生健康委员会办公厅　国家统计局办公室《关于进一步做好预期寿命测算工作的通知》（国卫办规划函〔2021〕623 号），分省的预期寿命由国家卫生健康委、国家统计局统筹开展测算，测算结果由国家卫生健康委、国家统计局共同发布。

主要指标解释

医疗卫生机构：指从卫生（卫生健康）行政部门取得《医疗机构执业许可证》、《中医诊所备案证》、《计划生育技术服务许可证》或从民政、工商行政、机构编制管理部门取得法人单位登记证书，为社会提供医疗服务、公共卫生服务或从事医学科研和在职培训等工作的单位。

医疗机构：指从卫生行政部门取得《医疗机构执业许可证》的机构，包括医院、疗养院、社区卫生服务中心（站）、门诊部、卫生所（室、站）、医务室、村卫生室（所）、妇幼保健机构、专科疾病防治机构、护理机构、急救中心（站）和临床检验中心等。

医院：医院包括综合医院、中医医院、中西医结合医院、民族医医院、各类专科医院和护理院，不包括专科疾病防治院、妇幼保健院和疗养院，包括医学院校附属医院。

公立医院：指登记注册类型为国有和集体的医院。

民营医院：指除登记注册类型为国有和集体以外的医院，包括私营、联营、股份合作（有限）、台港澳合资合作、中外合资合作等医院。

基层医疗卫生机构：包括社区卫生服务中心（站）、村卫生室、门诊部、诊所、卫生所、医务室、中小学卫生保健所、护理站。

卫生人员（在岗职工数）：指在医疗卫生机构工作并由单位支付工资的人员。包括在编及合同制人员、派遣人员、返聘和临聘本单位半年及以上人员（如护士、医师等），不包括离退休人员、退职人员、离开本单位仍保留劳动关系人员、返聘和临聘本单位不足半年人员。多点执业医师一律计入第 1 执业单位在岗职工数，不再计入第 2、3 执业单位在岗职工数。

卫生技术人员：包括执业医师、执业助理医师、注册护士、药师（士）、检验及影像技师（士）、卫生监督员和见习医（药、护、技）师（士）等卫生专业人员，包括从事临床或监督工作并同时从事管理工作的人员（如院长、书记等）。

执业（助理）医师、注册护士：一律按取得医师、护士执业证书且实际从事临床工作的人数统计，包括从事临床工作并同时从事管理工作的人员（如院长、书记等）。

编制床位：由卫生健康行政部门核定的床位数。

实有床位：指年底固定实有床位数，包括正规床、简易床、监护床、超过半年加床、正在消毒和修理床位、因扩建或大修而停用床位。不包括产科新生儿床、接产室待产床、库存床、观察床、临时加床和病人家属陪侍床。

每千常住人口卫生人员=卫生人员数/常住人口数×1000。

每千常住人口卫生技术人员=卫生技术人员数/常住人口数×1000。

每千常住人口执业（助理）医师=（执业医师数+执业助理医师数）/常住人口数×1000。

每千常住人口注册护士=注册护士数/常住人口数×1000。

每千常住人口编制床位=全市医疗机构编制床位数/常住人口数×1000。

每千常住人口实有床位=全市医疗机构实有床位数/常住人口数×1000。

总诊疗人次数：指所有诊疗工作的总人次数，统计界定原则为：①按挂号数统计，包括门诊、急诊、出诊、预约诊疗、单项健康检查、健康咨询指导（不含健康讲座）人次。患者1次就诊多次挂号，按实际诊疗次数统计，不包括根据医嘱进行的各项检查、治疗、处置工作量以及免疫接种、健康管理服务人次数；②未挂号就诊、本单位职工就诊及外出诊（不含外出会诊）不收取挂号费的，按实际诊疗人次统计。不包括核酸检测人次数。

出院人数：指报告期内所有住院后出院的人数。包括医嘱离院、医嘱转其他医疗机构、非医嘱离院、死亡及其他人数，不含家庭病床撤床人数。统计界定原则为：①“死亡”：包括已办住院手续后死亡、未办理住院手续而实际上已收容入院的死亡者。②“其他”：指正常分娩和未产出院、未治和住院经检查无病出院、无并发症的人工流产或绝育手术出院者。

实有床位使用率=实际占用总床日数/实际开放总床日数×100%。

编制床位使用率=实际占用总床日数/（编制床位×365）×100%。

平均开放病床数=实际开放总床日数/365。

出院者平均住院日=出院者占用总床日数/出院人数。

医师人均每日担负诊疗人次=（诊疗人次数/年平均医师人

数）/249。

医师人均每日担负住院床日=（实际占用总床日数/年平均医师人数）/365。

婴儿死亡率=婴儿死亡数/活产数×1000‰。

孕产妇死亡率=孕产妇死亡人数/活产数×10 万。一般用 1/10 万表示。

甲乙类法定报告传染病发病率=甲乙类法定报告传染病发病数/人口数×100000/10 万。

甲乙类法定报告传染病死亡率=甲乙类法定报告传染病死亡数/人口数×100000/10 万。

甲乙类法定报告传染病病死率=甲乙类法定报告传染病死亡数/发病数×100%。

全市医疗卫生机构、床位、人员数

项目	机构数（个）	编制床位（张）	实有床位（张）	卫生人员（人）	卫技人员（人）	执业（助理）医师（人）	注册护士（人）
总计	**12211**	**145329**	**133932**	**395381**	**322187**	**124916**	**142711**
一、医院	**741**	**132870**	**126309**	**276717**	**230090**	**83996**	**111841**
公立医院	213	98439	90935	215482	184225	66075	91664
民营医院	528	34431	35374	61235	45865	17921	20177
医院分级别：三级医院	132	91849	85860	205656	176248	62611	88805
二级医院	170	26005	25330	42670	33364	11991	15550
一级医院	395	13288	13686	25981	18855	8819	6676
未评医院	44	1728	1433	2410	1623	575	810
医院分类别：综合医院	252	66653	66905	165847	142559	50981	72982
中医医院	252	32471	29187	53811	43876	18375	17716
专科医院	228	33106	29577	56607	43461	14592	21030
护理院	9	640	640	452	194	48	113
二、基层医疗卫生机构	**11105**	**8444**	**5229**	**91712**	**74194**	**35440**	**26718**
社区卫生服务中心（站）	2123	8444	5229	42627	35885	15461	11623
门诊部	1568	—	—	23086	18710	9267	7744
诊所、卫生所（室、站）、医务室等*	4565	—	—	22808	18732	9919	7277
村卫生室（所）	2849	—	—	3191	867	793	74
三、专业公共卫生机构	**106**	**4015**	**2394**	**16693**	**13044**	**4722**	**3716**
急救中心（站）	16	—	—	2315	1269	586	523
采供血机构	6	—	—	773	601	33	356
妇幼保健机构	18	3141	1830	7099	5991	2537	2406
专科疾病防治机构	21	874	564	966	641	210	307
疾病预防控制中心	27	—	—	4290	3343	1356	124
卫生监督所（局、中心、执法大队）	18	—	—	1250	1199	—	—
四、其他机构	**259**	**—**	**—**	**10259**	**4859**	**758**	**436**
医学科学研究机构	29	—	—	3497	1502	270	2
医学在职培训机构	5	—	—	108	15	2	4
临床检验机构	82	—	—	3388	1577	127	85
其他	143	—	—	3266	1765	359	345

注：1. 本表统计范围包含村卫生室（所），机构数、人员数包含 13 家驻京部队医院（均为三级）。

2. 中医医院包含中医医院、中西医结合医院和民族医医院。

3. * 处包含诊所、卫生所（室、站）、医务室、护理站和中小学卫生保健所。

2018-2022 年全市医疗卫生机构数

单位：个

项目	2018	2019	2020	2021	2022
总计	**11100**	**11340**	**11211**	**11727**	**12211**
一、医院	**736**	**745**	**733**	**733**	**741**
公立医院	241	236	227	215	213
民营医院	495	509	506	518	528
医院分级别：三级医院	113	113	117	130	132
二级医院	155	167	166	163	170
一级医院	437	424	407	398	395
未评医院	31	41	43	42	44
医院分类别：综合医院	302	291	272	260	252
中医医院	220	224	229	236	252
专科医院	205	220	221	227	228
护理院	9	10	11	10	9
二、基层医疗卫生机构	**10092**	**10306**	**10183**	**10684**	**11105**
社区卫生服务中心（站）	2079	2075	2069	2111	2123
门诊部	1268	1355	1389	1490	1568
诊所、卫生所（室、站）、医务室等*	4132	4300	4241	4441	4565
村卫生室（所）	2613	2576	2484	2642	2849
三、专业公共卫生机构	**115**	**111**	**111**	**107**	**106**
急救中心（站）	14	14	15	15	16
采供血机构	4	4	4	6	6
妇幼保健机构	21	19	19	19	18
专科疾病防治机构	26	25	24	22	21
疾病预防控制中心	29	29	29	25	27
卫生监督所（局、中心、执法大队）	18	18	18	18	18
其他专业公共卫生机构	3	2	2	2	—
四、其他机构	**157**	**178**	**184**	**203**	**259**
医学科学研究机构	28	31	31	30	29
医学在职培训机构	7	6	6	7	5
临床检验机构	68	77	80	79	82
疗养院	1	1	—	—	—
其他	53	63	67	87	143

注：1. 本表统计范围包含村卫生室（所），2018、2019 年包含 12 家驻京部队医院（均为三级），2020-2022 年包含 13 家驻京部队医院（均为三级）。

2. 中医医院包含中医医院、中西医结合医院和民族医医院。

3. * 处包含诊所、卫生所（室、站）、医务室、护理站和中小学卫生保健所。

2018-2022 年全市医疗机构编制床位数

单位：张

项目	2018	2019	2020	2021	2022
总计	**130344**	**134417**	**137239**	**141128**	**145329**
一、医院	**119800**	**123547**	**125881**	**129507**	**132870**
公立医院	93410	95712	97504	97106	98439
民营医院	26390	27835	28377	32401	34431
医院分级别：三级医院	75704	78837	81435	89975	91849
二级医院	29033	29639	29705	24849	26005
一级医院	13620	13347	13367	13289	13288
未评医院	1443	1724	1374	1394	1728
医院分类别：综合医院	62999	64819	65878	66248	66653
中医医院	28566	29317	29384	31322	32471
专科医院	28045	29191	30329	31477	33106
护理院	190	220	290	460	640
二、基层医疗卫生机构	**7235**	**7201**	**7722**	**7954**	**8444**
社区卫生服务中心（站）	7235	7201	7722	7954	8444
三、专业公共卫生机构	**3309**	**3669**	**3636**	**3667**	**4015**
妇幼保健机构	2715	2715	2712	2703	3141
专科疾病防治机构	594	954	924	964	874

注：1. 本表统计范围不包含驻京部队医院。

2. 中医医院包含中医医院、中西医结合医院和民族医医院。

2018-2022 年全市医疗机构实有床位数

单位：张

项目	2018	2019	2020	2021	2022
总计	**123508**	**127111**	**127143**	**130259**	**133932**
一、医院	**116279**	**119574**	**119310**	**122287**	**126309**
公立医院	88603	90651	90051	89138	90935
民营医院	27676	28923	29259	33149	35374
医院分级别：三级医院	72230	75302	75516	83004	85860
二级医院	28135	28656	28866	24609	25330
一级医院	14497	14208	13837	13649	13686
未评医院	1417	1408	1091	1025	1433
医院分类别：综合医院	63924	65129	65144	65725	66905
中医医院	24867	25519	25620	27900	29187
专科医院	27298	28706	28256	28282	29577
护理院	190	220	290	380	640
二、基层医疗卫生机构	**4774**	**4879**	**5145**	**5243**	**5229**
社区卫生服务中心（站）	4774	4879	5145	5243	5229
三、专业公共卫生机构	**2455**	**2658**	**2688**	**2729**	**2394**
妇幼保健机构	2021	2049	2056	2090	1830
专科疾病防治机构	434	609	632	639	564

注：1. 本表统计范围不包含驻京部队医院。

2. 中医医院包含中医医院、中西医结合医院和民族医医院。

2018-2022 年全市医疗卫生机构卫生人员数

单位：人

项目	2018	2019	2020	2021	2022
总计	**351765**	**369139**	**375673**	**389779**	**395381**
一、医院	**252414**	**262588**	**265333**	**274453**	**276717**
公立医院	200119	207476	210498	213987	215482
民营医院	52295	55112	54835	60466	61235
医院分级别：三级医院	172694	181403	186269	202002	205656
二级医院	51222	52131	50572	43920	42670
一级医院	25753	26308	26285	26289	25981
未评医院	2745	2746	2207	2242	2410
医院分类别：综合医院	155037	160747	162983	166655	165847
中医医院	45076	47349	47744	52397	53811
专科医院	52143	54300	54304	54958	56607
护理院	158	192	302	443	452
二、基层医疗卫生机构	**77164**	**83453**	**86456**	**90654**	**91712**
社区卫生服务中心（站）	37168	39202	40221	41280	42627
门诊部	18984	20637	21177	23327	23086
诊所、卫生所（室、站）、医务室等*	17576	20208	21679	22897	22808
村卫生室（所）	3436	3406	3379	3150	3191
三、专业公共卫生机构	**15368**	**15676**	**15974**	**16160**	**16693**
急救中心（站）	1838	1908	2252	2293	2315
采供血机构	863	747	745	783	773
妇幼保健机构	6767	6992	6965	7144	7099
专科疾病防治机构	905	1050	1063	1099	966
疾病预防控制中心	3687	3689	3685	3563	4290
卫生监督所（局、中心、执法大队）	1253	1238	1219	1235	1250
其他专业公共卫生机构	55	52	45	43	—
四、其他机构	**6819**	**7422**	**7910**	**8512**	**10259**
医学科学研究机构	3359	3730	3720	3733	3497
医学在职培训机构	148	126	121	128	108
临床检验机构	2392	2377	2694	2960	3388
其他	920	1189	1375	1691	3266

注：1. 本表统计范围包含村卫生室（所），2018、2019 年包含 12 家驻京部队医院（均为三级），2020-2022 年包含 13 家驻京部队医院（均为三级）。

2. 中医医院包含中医医院、中西医结合医院和民族医医院。

3. * 处包含诊所、卫生所（室、站）、医务室、护理站和中小学卫生保健所。

2018-2022 年全市医疗卫生机构卫生技术人员数

单位：人

项目	2018	2019	2020	2021	2022
总计	**281686**	**297259**	**303699**	**317659**	**322187**
一、医院	**206209**	**215470**	**218830**	**227606**	**230090**
公立医院	168274	175272	178466	182375	184225
民营医院	37935	40198	40364	45231	45865
医院分级别：三级医院	145730	153807	158494	172649	176248
二级医院	39818	40582	39671	34287	33364
一级医院	18737	19100	19200	19212	18855
未评医院	1924	1981	1465	1458	1623
医院分类别：综合医院	131108	136410	138728	142500	142559
中医医院	36381	38050	38732	42697	43876
专科医院	38656	40888	41223	42238	43461
护理院	64	122	147	171	194
二、基层医疗卫生机构	**60655**	**66323**	**68901**	**73450**	**74194**
社区卫生服务中心（站）	30970	32818	33556	34792	35885
门诊部	14832	16616	17090	18980	18710
诊所、卫生所（室、站）、医务室等*	14394	16259	17537	18885	18732
村卫生室（所）	459	630	718	793	867
三、专业公共卫生机构	**12012**	**12346**	**12656**	**12804**	**13044**
急救中心（站）	964	967	1252	1292	1269
采供血机构	602	573	574	602	601
妇幼保健机构	5646	5845	5865	6042	5991
专科疾病防治机构	555	703	697	733	641
疾病预防控制中心	3059	3093	3092	2953	3343
卫生监督所（局、中心、执法大队）	1186	1165	1176	1182	1199
其他专业公共卫生机构	—	—	—	—	—
四、其他机构	**2810**	**3120**	**3312**	**3799**	**4859**
医学科学研究机构	1451	1614	1509	1512	1502
医学在职培训机构	23	17	17	19	15
临床检验机构	920	989	1182	1363	1577
其他	416	500	604	905	1765

注：1. 本表统计范围包含村卫生室（所），2018、2019 年包含 12 家驻京部队医院（均为三级），2020-2022 年包含 13 家驻京部队医院（均为三级）。

2. 中医医院包含中医医院、中西医结合医院和民族医医院。

3. * 处包含诊所、卫生所（室、站）、医务室、护理站和中小学卫生保健所。

2018-2022 年全市医疗卫生机构执业（助理）医师数

单位：人

项目	2018	2019	2020	2021	2022
总计	**109376**	**115771**	**118541**	**123503**	**124916**
一、医院	**74870**	**78388**	**79631**	**82841**	**83996**
公立医院	60139	62747	63813	65591	66075
民营医院	14731	15641	15818	17250	17921
医院分级别：三级医院	51492	54224	56131	61462	62611
二级医院	14232	14798	14134	12076	11991
一级医院	8493	8679	8897	8816	8819
未评医院	653	687	469	487	575
医院分类别：综合医院	47178	49265	49929	50988	50981
中医医院	15077	15773	16070	17850	18375
专科医院	12585	13319	13609	13969	14592
护理院	30	31	23	34	48
二、基层医疗卫生机构	**29676**	**32298**	**33595**	**35287**	**35440**
社区卫生服务中心（站）	13615	14338	14654	15069	15461
门诊部	7477	8315	8591	9379	9267
诊所、卫生所（室、站）、医务室等*	8183	9089	9704	10116	9919
村卫生室（所）	401	556	646	723	793
三、专业公共卫生机构	**4304**	**4439**	**4716**	**4640**	**4722**
急救中心（站）	429	423	541	577	586
采供血机构	32	29	29	31	33
妇幼保健机构	2308	2370	2465	2535	2537
专科疾病防治机构	196	246	243	254	210
疾病预防控制中心	1339	1371	1438	1243	1356
其他专业公共卫生机构	—	—	—	—	—
四、其他机构	**526**	**646**	**599**	**735**	**758**
医学科学研究机构	231	317	252	295	270
医学在职培训机构	—	—	—	1	2
临床检验机构	115	125	124	132	127
其他	180	204	223	307	359

注：1. 本表统计范围包含村卫生室（所），2018、2019 年包含 12 家驻京部队医院（均为三级），2020-2022 年包含 13 家驻京部队医院（均为三级）。

2. 中医医院包含中医医院、中西医结合医院和民族医医院。

3. * 处包含诊所、卫生所（室、站）、医务室、护理站和中小学卫生保健所。

2018-2022 年全市医疗卫生机构注册护士数

单位：人

项目	2018	2019	2020	2021	2022
总计	**123589**	**131314**	**134656**	**141685**	**142711**
一、医院	**99883**	**104874**	**106670**	**111161**	**111841**
公立医院	83079	86804	88567	90784	91664
民营医院	16804	18070	18103	20377	20177
医院分级别：三级医院	73621	77782	80100	87246	88805
二级医院	18426	19054	18743	16140	15550
一级医院	7035	7141	7192	7078	6676
未评医院	801	897	635	697	810
医院分类别：综合医院	66246	69405	70814	73048	72982
中医医院	14701	15491	15768	17404	17716
专科医院	18916	19940	20019	20618	21030
护理院	20	38	69	91	113
二、基层医疗卫生机构	**20135**	**22638**	**23998**	**26388**	**26718**
社区卫生服务中心（站）	9490	10333	10659	11202	11623
门诊部	5536	6336	6742	7806	7744
诊所、卫生所（室、站）、医务室等*	5051	5895	6525	7310	7277
村卫生室（所）	58	74	72	70	74
三、专业公共卫生机构	**3379**	**3589**	**3727**	**3792**	**3716**
急救中心（站）	366	350	489	540	523
采供血机构	344	336	336	359	356
妇幼保健机构	2309	2444	2456	2443	2406
专科疾病防治机构	228	315	303	328	307
疾病预防控制中心	132	144	143	122	124
其他专业公共卫生机构	—	—	—	—	—
四、其他机构	**192**	**213**	**261**	**344**	**436**
医学科学研究机构	12	10	2	2	2
医学在职培训机构	4	4	3	4	4
临床检验机构	20	13	23	51	85
其他	156	186	233	287	345

注：1. 本表统计范围包含村卫生室（所）2018、2019 年包含 12 家驻京部队医院（均为三级），2020-2022 年包含 13 家驻京部队医院（均为三级）。

2. 中医医院包含中医医院、中西医结合医院和民族医医院。

3. * 处包含诊所、卫生所（室、站）、医务室、护理站和中小学卫生保健所。

2018-2022 年全市医疗卫生机构费用及财政拨款情况

单位：亿元

项目	2018	2019	2020	2021	2022
总费用					
医疗卫生机构	2478.9	2614.9	2370.7	2861.7	2996.7
其中：医疗机构	2387.8	2501.4	2252.9	2687.7	2787.0
内：社区卫生服务中心（站）	269.0	306.1	317.4	325.6	353.6
财政拨款					
医疗卫生机构	395.6	456.8	516.0	475.4	550.5
其中：医疗机构	337.6	386.0	442.3	383.6	444.6
内：社区卫生服务中心（站）	71.2	83.9	90.5	92.9	101.1

注：本表统计范围包含村卫生室（所），不包含驻京部队医院。

全市三级医疗机构、床位、人员数

项目	机构数（个）	编制床位（张）	实有床位（张）	卫生人员（人）	卫技人员（人）	执业（助理）医师（人）	注册护士（人）
总计	**138**	**93494**	**86739**	**209392**	**179295**	**63995**	**90010**
其中：综合医院	60	51239	51458	137669	120400	42601	63150
中医医院	35	21578	18601	33369	28229	10864	12570
专科医院	37	19032	15801	34618	27619	9146	13085
妇幼保健机构	5	1645	879	2862	2486	1118	1002

注：1. 本表机构数、人员数统计范围包含 13 家驻京部队医院（均为三级）。

2. 中医医院包含中医医院、中西医结合医院和民族医医院。

全市二级医疗机构、床位、人员数

项目	机构数（个）	编制床位（张）	实有床位（张）	卫生人员（人）	卫技人员（人）	执业（助理）医师（人）	注册护士（人）
总计	**185**	**28307**	**26797**	**47586**	**37294**	**13538**	**17185**
其中：综合医院	32	9495	9389	19004	15443	5438	7293
中医医院	43	5679	5212	9141	7186	3122	2707
专科医院	95	10831	10729	14525	10735	3431	5550
妇幼保健机构	12	1496	951	4237	3505	1419	1404

注：中医医院包含中医医院、中西医结合医院和民族医医院。

全市一级医疗机构、床位、人员数

项目	机构数（个）	编制床位（张）	实有床位（张）	卫生人员（人）	卫技人员（人）	执业（助理）医师（人）	注册护士（人）
总计	**626**	**19267**	**17494**	**48751**	**38006**	**16848**	**12620**
其中：综合医院	150	5713	5852	8864	6473	2838	2432
中医医院	171	5144	5274	11163	8342	4347	2382
专科医院	71	2331	2460	5885	3990	1623	1839
社区卫生服务中心	224	5949	3798	22692	19089	8002	5924

注：中医医院包含中医医院、中西医结合医院和民族医医院。

全市医疗卫生资源状况-1

项目	2022
卫生人员总数（人）	**395381**
卫生技术人员总数（人）	**322187**
卫生技术人员占总人数比重（%）	**81.49**
执业（助理）医师占卫生技术人员比重（%）	**38.77**
注册护士占卫生技术人员比重（%）	**44.29**
每千常住人口编制床位数（张）	**6.65**
其中：户籍人口	10.18
每千常住人口实有床位数（张）	**6.13**
其中：户籍人口	9.38
每千常住人口卫生人员数（人）	**18.10**
其中：户籍人口	27.69
每千常住人口卫技人员数（人）	**14.75**
其中：户籍人口	22.57
每千常住人口执业（助理）医师数（人）	**5.72**
其中：户籍人口	8.75
每千常住人口注册护士数（人）	**6.53**
其中：户籍人口	10.00

注：1. 常住人口数为2023年北京市统计局发布的2022年北京市常住人口数。户籍人口数来源于北京市公安局2022年数据。

2. 每千常住（户籍）人口卫生人员、卫技人员、执业（助理）医师、注册护士数包含13家驻京部队医院（均为三级）。编制床位、实有床位数不包含驻京部队医院。

全市医疗卫生资源状况-2

地区	医疗卫生机构数（个）	医疗机构数（个）	编制床位（张）	实有床位（张）	卫生人员（人）	卫技人员（人）	执业（助理）医师（人）	注册护士（人）
全市	**12211**	**11983**	**145329**	**133932**	**395381**	**322187**	**124916**	**142711**
东城区	544	519	8865	8120	31359	24029	9892	9631
西城区	705	672	15512	16319	45714	38375	13661	17106
朝阳区	1910	1878	25737	26431	77482	61042	24376	27173
丰台区	563	545	15054	13677	32120	26165	10139	11082
石景山区	226	218	6341	5554	11842	9653	3654	4313
海淀区	1394	1379	16215	13775	50022	40612	15542	17979
门头沟区	272	266	3377	2990	5080	4073	1442	1786
房山区	1055	1043	6277	6067	15006	11562	4512	4738
通州区	626	612	8445	5855	15500	12877	4871	5352
顺义区	922	912	6200	4579	13695	10417	4400	3928
昌平区	1208	1190	16067	13803	27636	22335	8436	9824
大兴区	932	921	8871	9528	22624	17824	6632	7334
怀柔区	485	477	2248	2092	5786	4585	1884	1651
平谷区	390	383	2618	2090	5398	4502	1880	1663
密云区	607	601	2024	1872	5446	4316	2129	1371
延庆区	359	354	1478	1180	3882	3031	1318	1139

注：1. 本表全市机构数、人员数合计包含 13 家驻京部队医院（均为三级），床位数及各区数据均不包含驻京部队医院。

2. 自 2022 年起，各区医疗卫生资源统计时将医疗机构分院区数据纳入实际所在区进行计算。

全市医疗卫生资源状况-3

地区	每千常住人口编制床位数（张）	每千常住人口实有床位数（张）	每千常住人口卫生人员数（人）	每千常住人口卫技人员数（人）	每千常住人口执业（助理）医师数（人）	每千常住人口注册护士数（人）
全市	**6.65**	**6.13**	**18.10**	**14.75**	**5.72**	**6.53**
东城区	12.59	11.53	44.54	34.13	14.05	13.68
西城区	14.10	14.84	41.56	34.89	12.42	15.55
朝阳区	7.48	7.68	22.51	17.73	7.08	7.89
丰台区	7.48	6.80	15.96	13.00	5.04	5.51
石景山区	11.26	9.87	21.03	17.15	6.49	7.66
海淀区	5.19	4.41	16.01	13.00	4.98	5.76
门头沟区	8.53	7.55	12.83	10.29	3.64	4.51
房山区	4.79	4.63	11.45	8.82	3.44	3.61
通州区	4.58	3.18	8.41	6.99	2.64	2.90
顺义区	4.68	3.46	10.34	7.86	3.32	2.96
昌平区	7.09	6.09	12.19	9.85	3.72	4.33
大兴区	4.46	4.79	11.36	8.95	3.33	3.68
怀柔区	5.12	4.77	13.18	10.44	4.29	3.76
平谷区	5.74	4.58	11.84	9.87	4.12	3.65
密云区	3.85	3.56	10.35	8.21	4.05	2.61
延庆区	4.30	3.43	11.28	8.81	3.83	3.31

注：1. 本表全市人员数合计包含13家驻京部队医院（均为三级），各区数据均不包含驻京部队医院。

2. 自2022年起，各区医疗卫生资源统计时将医疗机构分院区数据纳入实际所在区进行计算。

全市诊所基本情况

项目	合计	按管理类别分	
		非营利性	营利性
机构总数（个）	**3189**	**51**	**3138**
总人员数（人）	**17808**	**293**	**17515**
卫生技术人员	14336	256	14080
执业医师	6727	131	6596
内：中医	1749	52	1697
执业助理医师	986	30	956
内：中医	262	9	253
注册护士	5453	50	5403
药剂师（士）	526	26	500
技师（士）	177	6	171
内：检验师（士）	104	3	101
其他	344	10	334
工勤技能人员	1500	19	1481
房屋建筑面积（m^2）	**319842**	**2823**	**317019**
总收入（万元）	**249888.1**	**1312.8**	**248575.3**
医疗收入	218356.4	1180.2	217176.2
其中：药品收入	29516.4	574.8	28941.6
总费用（万元）	**221136.3**	**1183.4**	**219952.9**
其中：人员经费	97778.1	540.1	97238
业务活动费用	—	—	—
药品费	28880.1	423.9	28456.2
总诊疗人次数（人次）	**2896185**	**48092**	**2848093**
其中：出诊人次数	231575	956	230619

全市卫生所（室、站）、医务室等基本情况

项目	合计	按管理类别分	
		非营利性	营利性
机构总数（个）	**1376**	**1278**	**98**
总人员数（人）	**5000**	**4604**	**396**
卫生技术人员	4396	4102	294
执业医师	2046	2003	43
内：中医	315	308	7
执业助理医师	160	158	2
内：中医	9	9	—
注册护士	1824	1617	207
药剂师（士）	191	187	4
技师（士）	70	69	1
内：检验师（士）	55	54	1
其他	58	51	7
工勤技能人员	219	166	53
房屋建筑面积（m^2）	**244765**	**237408**	**7357**
总收入（万元）	**48095.5**	**46177.6**	**1917.9**
医疗收入	23216.3	21828.4	1387.9
其中：药品收入	17013.2	16501.3	511.9
总费用（万元）	**71265.5**	**58364.1**	**12901.4**
其中：人员经费	30116.7	28611.2	1505.5
业务活动费用	191.6	—	191.6
药品费	19153.9	18636	517.9
总诊疗人次数（人次）	**2261379**	**2205863**	**55516**
其中：出诊人次数	63871	59245	4626

注：本表包含卫生所（室、站）、医务室、护理站和中小学卫生保健所。

全市村卫生室（所）基本情况

项目	总计	按设置/主办单位分				
		村办	乡卫生院设点	联合办	私人办	其他
机构数（个）	**2849**	**2647**	**6**	**1**	**180**	**15**
执业（助理）医师（人）	**793**	**753**	**2**	**—**	**32**	**6**
注册护士（人）	**74**	**73**	**—**	**—**	**—**	**1**
乡村医生和卫生员（人）	**2324**	**2118**	**5**	**1**	**185**	**15**
乡村医生	2295	2089	5	1	185	15
卫生员	29	29	—	—	—	—
总收入（万元）	**14762.9**	**13880.3**	**41.4**	**0.1**	**762.2**	**79.0**
其中：上级补助收入	8459.7	7917.3	26.5	—	477.7	38.2
村或集体补助收入	64.9	63.4	0.4	—	0.2	1.0
医疗收入	5260.3	4952.0	14.4	0.1	261.2	32.6
内：药品收入	4259.7	3984.8	14.4	0.1	244.4	16.0
总费用（万元）	**13604.4**	**12731.0**	**34.3**	**0.1**	**772.1**	**66.8**
其中：人员经费	9123.2	8514.2	23.0	0.1	540.1	45.8
药品费	3711.6	3475.0	8.1	0.0	219.0	9.5
总诊疗人次数（人次）	**987977**	**905646**	**5022**	**11**	**70602**	**6696**
其中：出诊人次数	51124	47546	138	—	2514	926

2018-2022 年全市医疗机构总诊疗人次

单位：万人次

项目	2018	2019	2020	2021	2022
总计	**24752.5**	**26429.1**	**19269.3**	**24244.8**	**23102.4**
一、医院	**16173.3**	**17209.1**	**11839.4**	**15792.8**	**14855.0**
公立医院	14066.5	14995.5	10028.0	13254.8	12340.7
民营医院	2106.8	2213.6	1811.5	2538.0	2514.3
医院分级别：三级医院	11318.8	12314.2	8376.6	12077.6	11405.8
二级医院	3267.9	3280.0	2212.3	2140.5	1970.8
一级医院	1470.1	1546.8	1220.7	1538.9	1441.3
未评医院	116.5	68.2	29.8	35.8	37.0
医院分类别：综合医院	10312.9	11079.1	7619.4	9848.0	9192.4
中医医院	3837.1	3961.1	2752.8	3870.2	3674.7
专科医院	2023.2	2168.9	1467.2	2074.3	1987.5
护理院	0.0	0.0	0.0	0.2	0.4
二、基层医疗卫生机构	**7932.5**	**8538.0**	**6954.3**	**7888.9**	**7723.4**
社区卫生服务中心（站）	6238.9	6829.5	5826.3	6486.6	6449.4
门诊部	682.5	701.5	504.7	701.1	659.5
诊所、卫生所（室、站）、医务室等*	753.4	779.5	509.0	607.7	515.8
村卫生室（所）	257.7	227.4	114.3	93.5	98.8
三、专业公共卫生机构	**646.8**	**682.1**	**475.6**	**563.2**	**524.0**
妇幼保健机构	628.7	660.6	457.3	543.3	506.0
专科疾病防治机构	18.1	21.5	18.3	19.8	17.9

注：1. 本表统计范围包含村卫生室（所），2018、2019 年包含 12 家驻京部队医院（均为三级），2020-2022 年包含 13 家驻京部队医院（均为三级）。

2. 中医医院包含中医医院、中西医结合医院和民族医医院。

3. * 处包含诊所、卫生所（室、站）、医务室、护理站和中小学卫生保健所。

2018-2022 年全市医疗机构出院人数

单位：万人次

项目	2018	2019	2020	2021	2022
总计	**405.2**	**434.8**	**288.7**	**397.2**	**379.5**
一、医院	**391.3**	**420.8**	**278.8**	**387.1**	**370.0**
公立医院	346.1	372.7	239.9	332.1	319.7
民营医院	45.2	48.2	38.9	55.0	50.4
医院分级别：三级医院	321.3	350.7	228.0	336.0	324.0
二级医院	52.9	53.4	38.5	38.1	36.1
一级医院	15.3	15.3	11.3	11.7	8.8
未评医院	1.8	1.4	1.0	1.3	1.2
医院分类别：综合医院	273.1	292.5	197.1	271.4	263.3
中医医院	46.5	49.8	31.6	46.6	45.2
专科医院	71.7	78.5	50.1	69.0	61.4
护理院	0.0	0.0	0.0	0.1	0.1
二、基层医疗卫生机构	**2.9**	**2.6**	**1.3**	**1.5**	**1.5**
社区卫生服务中心（站）	2.9	2.6	1.3	1.5	1.5
三、专业公共卫生机构	**11.0**	**11.4**	**8.6**	**8.6**	**7.9**
妇幼保健机构	10.9	11.3	8.5	8.5	7.9
专科疾病防治机构	0.1	0.1	0.1	0.1	0.0

注：1. 本表统计范围包含村卫生室（所），2018、2019 年包含 12 家驻京部队医院（均为三级），2020-2022 年包含 13 家驻京部队医院（均为三级）。

2. 中医医院包含中医医院、中西医结合医院和民族医医院。

2018-2022 年全市医疗机构出院者平均住院日

单位：日

项目	2018	2019	2020	2021	2022
总计 ＊	**9.3**	**8.6**	**9.1**	**8.4**	**8.1**
一、医院 ＊	**9.3**	**8.6**	**9.1**	**8.3**	**8.2**
公立医院 ＊	9.0	8.4	8.8	7.9	7.6
民营医院 ＊	10.9	9.9	10.9	10.5	11.2
医院分级别：三级医院 ＊	8.8	8.1	8.6	7.8	7.6
二级医院 ＊	11.0	10.1	10.8	10.6	10.9
一级医院 ＊	12.6	11.9	13.2	13.3	14.9
未评医院 ＊	13.0	12.2	5.8	7.4	7.7
医院分类别：综合医院	8.6	8.2	8.6	7.8	7.5
中医医院	14.8	12.7	14.4	12.9	12.7
专科医院 ＊	7.7	7.1	7.4	6.7	7.2
护理院	64.3	58.7	59.4	62.6	43.2
二、基层医疗卫生机构	**18.1**	**20.3**	**30.8**	**27.6**	**23.6**
社区卫生服务中心（站）	18.1	20.3	30.8	27.6	23.6
三、专业公共卫生机构	**5.9**	**5.9**	**5.8**	**6.2**	**4.6**
妇幼保健机构	4.7	4.7	4.5	4.4	4.2
专科疾病防治机构	131.0	141.2	143.1	209.6	82.7

注：1. 本表统计范围不包含驻京部队医院。

2. 中医医院包含中医医院、中西医结合医院和民族医医院。

3. 由于医保政策调整，近年来精神专科医院出院者平均住院日波动较大，本表出院者平均住院日各合计项（＊）中均不包含精神专科医院。

2018-2022 年全市医疗机构编制床位使用率

单位：%

项目	2018	2019	2020	2021	2022
总计	**74.20**	**73.24**	**52.35**	**62.91**	**58.21**
一、医院	**78.02**	**77.04**	**54.97**	**66.49**	**61.89**
公立医院	84.41	84.52	57.91	70.82	66.23
民营医院	55.43	51.31	44.87	53.53	49.49
医院分级别：三级医院	87.31	87.74	58.91	71.40	67.00
二级医院	69.92	64.88	53.51	66.05	60.18
一级医院	46.85	46.39	37.92	38.34	34.60
未评医院	47.94	33.97	18.76	25.81	25.82
医院分类别：综合医院	84.33	84.16	59.59	73.98	69.16
中医医院	63.62	61.25	43.42	53.39	50.35
专科医院	78.92	77.36	56.32	64.11	58.94
护理院	21.43	38.42	35.55	43.41	43.75
二、基层医疗卫生机构	**20.62**	**20.44**	**14.70**	**15.44**	**12.24**
社区卫生服务中心（站）	20.62	20.44	14.70	15.44	12.24
三、专业公共卫生机构	**52.83**	**48.85**	**41.79**	**39.44**	**33.21**
妇幼保健机构	54.07	54.84	39.91	37.98	29.01
专科疾病防治机构	47.15	31.78	47.30	43.55	48.28

注：1. 本表统计范围不包含驻京部队医院。

2. 中医医院包含中医医院、中西医结合医院和民族医医院。

2018-2022 年全市医疗机构实有床位使用率

单位：%

项目	2018	2019	2020	2021	2022
总计	**81.55**	**80.75**	**59.45**	**70.99**	**65.93**
一、医院	**83.55**	**82.63**	**60.85**	**73.23**	**67.88**
公立医院	90.93	90.64	64.09	78.24	72.49
民营医院	58.13	55.06	49.71	58.41	54.59
医院分级别：三级医院	93.87	93.63	65.13	79.15	73.09
二级医院	75.43	70.76	57.90	69.32	64.61
一级医院	47.62	47.78	42.76	42.70	39.13
未评医院	60.51	49.76	34.28	44.34	45.33
医院分类别：综合医院	85.12	84.99	61.75	76.18	70.14
中医医院	75.56	73.66	53.51	63.57	59.21
专科医院	87.66	85.32	65.37	75.78	71.22
护理院	25.36	52.63	56.31	63.47	65.40
二、基层医疗卫生机构	**34.39**	**34.16**	**24.61**	**25.53**	**21.98**
社区卫生服务中心（站）	34.39	34.16	24.61	25.53	21.98
三、专业公共卫生机构	**73.46**	**74.32**	**60.02**	**54.12**	**54.15**
妇幼保健机构	75.45	75.79	55.92	50.38	47.14
专科疾病防治机构	64.54	67.87	73.31	66.14	79.77

注：1. 本表统计范围不包括驻京部队医院。

2. 中医医院包含中医医院、中西医结合医院和民族医医院。

2018-2022 年全市三级医疗机构工作量情况

单位：万人次

项目	总诊疗人次					出院人数				
	2018	2019	2020	2021	2022	2018	2019	2020	2021	2022
总计	**11318.8**	**12314.2**	**8376.6**	**12240.2**	**11659.6**	**321.3**	**350.7**	**228.0**	**339.8**	**329.3**
其中：综合医院	7436.1	8272.9	5653.5	8103.2	7723.2	226.7	247.1	166.1	244.7	239.8
中医医院	2345.3	2413.3	1670.8	2461.3	2280.0	36.2	39.1	25.0	38.5	37.3
专科医院	1537.4	1628.0	1052.3	1513.1	1402.7	58.5	64.4	36.9	52.8	46.9
妇幼保健机构	—	—	—	162.6	253.8	—	—	—	3.7	5.3

注：1. 2018、2019 年数据统计范围包含 12 家驻京部队医院，2020-2022 年包含 13 家驻京部队医院（均为三级）。

2. 中医医院包含中医医院、中西医结合医院和民族医医院。

2018-2022 年全市二级医疗机构工作量情况

单位：万人次

项目	总诊疗人次					出院人数				
	2018	2019	2020	2021	2022	2018	2019	2020	2021	2022
总计	**3905.3**	**3949.0**	**2677.5**	**2530.5**	**2236.0**	**63.9**	**64.8**	**47.0**	**42.9**	**38.7**
其中：综合医院	2181.8	2135.9	1452.6	1160.9	979.9	40.6	40.4	27.1	22.6	20.5
中医医院	856.0	869.1	508.0	632.7	616.5	6.7	6.8	4.1	5.3	5.6
专科医院	230.1	275.0	251.7	346.9	374.4	5.5	6.2	7.2	10.2	10.0
妇幼保健机构	628.7	660.6	457.3	380.7	252.3	10.9	11.3	8.5	4.8	2.6

注：中医医院包含中医医院、中西医结合医院和民族医医院。

2018-2022 年全市一级医疗机构工作量情况

单位：万人次

项目	总诊疗人次					出院人数				
	2018	2019	2020	2021	2022	2018	2019	2020	2021	2022
总计	**4213.7**	**4623.5**	**3925.5**	**4543.6**	**4430.5**	**17.2**	**16.9**	**11.8**	**12.2**	**9.3**
其中：综合医院	639.7	665.6	509.0	580.3	485.3	5.4	4.9	3.8	4.0	3.0
中医医院	634.9	678.0	573.4	773.1	770.4	3.6	3.9	2.5	2.9	2.4
专科医院	195.4	203.2	138.3	185.4	185.5	6.2	6.5	4.9	4.9	3.4

注：中医医院包含中医医院、中西医结合医院和民族医医院。

2018-2022 年全市三级医疗机构工作效率情况

项目	编制床位使用率（%）					实有床位使用率（%）					出院者平均住院日（日）				
	2018	2019	2020	2021	2022	2018	2019	2020	2021	2022	2018	2019	2020	2021	2022
总计 *	**87.31**	**87.74**	**58.91**	**71.17**	**66.49**	**93.87**	**93.63**	**65.13**	**78.99**	**73.01**	**8.8**	**8.1**	**8.6**	**7.8**	**7.5**
其中：综合医院	93.06	93.18	64.30	78.12	74.35	93.87	93.42	65.55	80.96	74.64	8.0	7.6	7.9	7.3	7.0
中医医院	70.66	70.47	48.08	60.13	57.88	88.85	89.46	61.76	72.11	67.88	14.8	12.6	14.1	12.3	12.0
专科医院 *	93.10	94.46	57.48	65.91	57.55	99.34	98.69	67.55	81.77	74.22	7.3	6.7	7.2	6.3	6.5
妇幼保健机构	—	—	—	48.82	37.73	—	—	—	61.11	65.71	—	—	—	4.5	4.2

注：1. 本表统计范围中不包含驻京部队医院。

2. 中医医院包含中医医院、中西医结合医院和民族医医院。

3. 由于医保政策调整，近年来精神专科医院出院者平均住院日波动较大，本表出院者平均住院日各合计项中（*）均不包含精神专科医院。

2018-2022 年全市二级医疗机构工作效率情况

项目	编制床位使用率（%）					实有床位使用率（%）					出院者平均住院日（日）				
	2018	2019	2020	2021	2022	2018	2019	2020	2021	2022	2018	2019	2020	2021	2022
总计 *	**68.55**	**63.70**	**43.55**	**63.28**	**57.81**	**75.60**	**71.34**	**58.07**	**68.18**	**63.68**	**10.1**	**9.4**	**9.8**	**10.1**	**10.5**
其中：综合医院	77.33	74.12	53.05	72.15	60.43	78.71	75.91	56.48	69.82	61.95	10.3	9.7	10.3	10.3	10.0
中医医院	60.78	48.76	37.21	46.61	43.31	64.73	52.84	39.93	54.71	50.84	15.2	13.4	15.6	14.8	15.0
专科医院 *	62.48	59.79	61.85	70.15	68.81	75.46	72.56	68.81	75.60	73.62	10.3	9.4	9.7	9.0	10.3
妇幼保健机构	54.07	54.84	39.91	32.15	19.43	75.45	75.79	55.92	44.06	29.39	4.7	4.7	4.5	4.3	4.0

注：1. 本表统计范围中不包含驻京部队医院。

2. 中医医院包含中医医院、中西医结合医院和民族医医院。

3. 由于医保政策调整，近年来精神专科医院出院者平均住院日波动较大，本表出院者平均住院日各合计项中（*）均不包含精神专科医院。

2018-2022 年全市一级医疗机构工作效率情况

项目	编制床位使用率（%）					实有床位使用率（%）					出院者平均住院日（日）				
	2018	2019	2020	2021	2022	2018	2019	2020	2021	2022	2018	2019	2020	2021	2022
总计 ＊	**38.14**	**37.00**	**29.25**	**29.28**	**25.50**	**43.07**	**42.77**	**36.20**	**36.01**	**32.15**	**12.9**	**12.3**	**13.9**	**14.2**	**15.3**
其中：综合医院	47.26	46.05	42.52	43.08	39.49	46.55	47.34	46.44	46.65	43.05	17.0	17.1	19.9	19.1	20.0
中医医院	35.07	34.60	29.53	30.53	27.00	37.18	37.47	35.47	35.64	32.11	13.5	11.7	16.0	16.3	18.6
专科医院 ＊	63.68	65.07	42.16	43.22	40.52	65.44	62.84	46.29	46.75	44.53	8.3	8.0	6.5	6.8	7.6

注：1. 中医医院包含中医医院、中西医结合医院和民族医医院。

2. 由于医保政策调整，近年来精神专科医院出院者平均住院日波动较大，本表出院者平均住院日各合计项中（＊）均不包含精神专科医院。

2018-2022 年全市医疗机构医师人均工作量情况

项目	医师人均每日担负诊疗人次（人次）					医师人均每日担负住院床日（日）				
	2018	2019	2020	2021	2022	2018	2019	2020	2021	2022
医疗机构	**9.85**	**9.84**	**7.00**	**8.39**	**7.87**	**1.02**	**0.98**	**0.69**	**0.82**	**0.76**
机构类型分：医院	9.31	9.34	6.34	8.09	7.52	1.46	1.43	1.01	1.22	1.13
社区卫生服务中心	18.57	19.55	16.15	17.32	16.55	0.13	0.11	0.09	0.09	0.08
机构等级分：三级医疗机构	9.74	9.88	6.56	8.79	7.96	1.61	1.61	1.07	1.33	1.18
二级医疗机构	9.65	9.38	6.37	6.64	6.55	1.36	1.25	1.02	1.13	1.19
一级医疗机构	11.16	11.84	9.74	10.97	10.60	0.48	0.44	0.34	0.34	0.29

注：本表统计范围中不包含驻京部队医院。

2018-2022 年全市部分医疗机构门诊及住院病人人均费用情况

单位：元

项目	2018	2019	2020	2021	2022
门诊病人人均医疗费用					
政府办综合医院	**525.2**	**538.0**	**656.5**	**653.9**	**687.0**
其中：三级	569.5	580.0	706.3	680.2	709.1
二级	368.2	376.1	460.5	460.9	482.5
一级	331.2	313.9	427.6	296.5	298.2
社区卫生服务中心	**315.1**	**314.1**	**375.2**	**349.3**	**368.6**
住院病人人均医疗费用					
政府办综合医院	**22120.3**	**22950.7**	**26675.5**	**25524.8**	**24503.5**
其中：三级	23097.3	23813.2	27598.7	25745.4	24619.6
二级	15813.4	16878.0	20031.8	22341.2	22409.7
一级	10135.4	8723.2	19142.9	20173.9	11886.8
社区卫生服务中心	**10448.1**	**12504.0**	**22062.8**	**23074.1**	**23145.7**

注：本表统计范围不包含驻京部队医院。

2018-2022 年全市部分医疗机构门诊及住院病人人均费用变化情况

单位：%

项目	2018	2019	2020	2021	2022
门诊病人人均医疗费用上涨					
政府办综合医院	**1.9**	**0.1**	**0.2**	**0.0**	**0.0**
其中：三级	3.1	-0.5	0.2	0.0	0.0
二级	-4.8	-0.1	0.2	0.0	0.0
一级	33.4	-7.4	0.3	-0.3	0.0
社区卫生服务中心	**12.4**	**-2.6**	**0.2**	**-0.1**	**0.0**
住院病人人均医疗费用上涨					
政府办综合医院	**1.0**	**1.2**	**0.1**	**-0.1**	**-0.1**
其中：三级	1.0	0.6	0.1	-0.1	-0.1
二级	-1.1	4.1	0.2	0.1	0.0
一级	-25.4	-16.0	1.2	0.0	-0.4
社区卫生服务中心	**8.8**	**16.8**	**0.7**	**0.0**	**0.0**

注：1. 本表统计范围不包含驻京部队医院。

2. 本表医疗费用增幅均以扣除物价上涨因素后的可比价格计算。

2018-2022 年全市部分医疗机构门诊和住院病人药费占医疗费用比重情况

单位：%

项目	2018	2019	2020	2021	2022
门诊病人药费占医疗费用					
政府办综合医院	**44.80**	**43.42**	**44.57**	**39.11**	**39.50**
其中：三级	43.46	42.03	43.10	38.08	38.81
二级	51.92	51.44	53.33	50.19	48.80
一级	78.14	81.13	80.89	80.73	77.54
社区卫生服务中心	**81.66**	**81.47**	**84.39**	**81.13**	**82.33**
住院病人药费占医疗费用					
政府办综合医院	**22.06**	**21.45**	**21.13**	**19.47**	**18.25**
其中：三级	21.44	20.83	20.65	19.19	18.05
二级	27.92	27.63	25.92	24.07	22.22
一级	15.47	18.15	17.99	14.51	22.70
社区卫生服务中心	**30.92**	**30.54**	**28.32**	**27.72**	**25.37**

注：本表统计范围不包含驻京部队医院。

全市 225 家医疗机构出院病人前十位疾病顺位及构成

单位：%

顺位	城区		顺位	远郊		顺位	外埠	
	疾病名称	构成		疾病名称	构成		疾病名称	构成
1	循环系统疾病	17.56	1	循环系统疾病	18.47	1	循环系统疾病	13.63
2	消化系统疾病	7.22	2	妊娠、分娩和产褥期	10.53	2	恶性肿瘤	9.39
3	泌尿生殖系统疾病	6.92	3	消化系统疾病	7.89	3	肌肉骨骼系统和结缔组织疾病	5.28
4	妊娠、分娩和产褥期	6.85	4	泌尿生殖系统疾病	7.43	4	泌尿生殖系统疾病	4.79
5	呼吸系统疾病	6.80	5	呼吸系统疾病	7.14	5	消化系统疾病	4.51
6	眼和附器疾病	5.24	6	损伤、中毒和外因的某些其他后果	5.91	6	眼和附器疾病	3.98
7	肌肉骨骼系统和结缔组织疾病	4.77	7	肌肉骨骼系统和结缔组织疾病	4.38	7	损伤、中毒和外因的某些其他后果	3.12
8	损伤、中毒和外因的某些其他后果	4.71	8	眼和附器疾病	4.13	8	良性肿瘤	3.01
9	恶性肿瘤	4.02	9	内分泌、营养和代谢疾病	3.22	9	呼吸系统疾病	3.00
10	良性肿瘤	3.55	10	恶性肿瘤	3.08	10	神经系统疾病	2.86
	十种疾病合计	67.64		十种疾病合计	72.83		十种疾病合计	54.53

注：按照现住址区划代码分城区为东城区、西城区、朝阳区、丰台区、石景山区、海淀区。远郊为门头沟区、房山区、通州区、顺义区、昌平区、大兴区、怀柔区、平谷区、密云区、延庆区。

全市居民前十位死因顺位及百分比构成

顺位	全市		男性		女性	
	死因名称	构成（%）	死因名称	构成（%）	死因名称	构成（%）
1	心脏病	29.22	心脏病	27.15	心脏病	31.98
2	恶性肿瘤	20.14	恶性肿瘤	21.25	恶性肿瘤	18.66
3	脑血管病	18.73	脑血管病	19.44	脑血管病	17.78
4	呼吸系统疾病	9.61	呼吸系统疾病	10.78	呼吸系统疾病	8.05
5	内分泌营养和代谢疾病	4.40	内分泌营养和代谢疾病	4.32	内分泌营养和代谢疾病	4.50
6	损伤和中毒	3.49	损伤和中毒	3.33	损伤和中毒	3.70
7	消化系统疾病	2.60	消化系统疾病	2.55	消化系统疾病	2.66
8	神经系统疾病	2.08	神经系统疾病	1.96	神经系统疾病	2.23
9	泌尿生殖系统疾病	0.95	泌尿生殖系统疾病	0.93	泌尿生殖系统疾病	0.98
10	精神和行为障碍	0.72	传染病	0.60	精神和行为障碍	0.96
	十种死因合计	91.94	十种死因合计	92.31	十种死因合计	91.50

2018-2022 年全市婴儿、新生儿、孕产妇死亡情况

项目	2018	2019	2020	2021	2022
婴儿死亡率（‰）	2. 15	1. 99	1. 98	1. 44	1. 26
新生儿死亡率（‰）	1. 26	1. 21	1. 06	0. 90	0. 67
孕产妇死亡率（1/10 万）	10. 64	2. 96	4. 98	2. 22	3. 73
其中：产科出血	2. 13	0. 00	1. 00	0. 00	0. 00

注：本表统计口径为全市户籍人口。

2018-2022 年全市甲乙类传染病发病与死亡情况

项目	2018	2019	2020	2021	2022
发病数（例）	28543	30105	17401	20705	58095
死亡数（人）	178	187	139	135	137
发病率（1/10 万）	131. 5	139. 8	80. 8	94. 6	265. 4
死亡率（1/10 万）	0. 80	0. 87	0. 65	0. 62	0. 63

注：本表统计口径为全市常住人口。

全市常住人口儿童免疫接种率情况

单位：%

地区	卡介苗	脊灰	百白破	麻风腮	乙肝	流脑	乙脑	流腮
合计	**99.01**	**99.98**	**99.98**	**98.78**	**99.97**	**99.97**	**99.98**	**98.78**
东城区	100	100	100	99.13	100	100	100	99.13
西城区	100	100	100	99.20	100	100	100	99.20
朝阳区	99.09	99.98	99.98	98.60	99.98	99.97	99.97	98.60
丰台区	99.94	100	100	98.18	99.99	100	100	98.18
石景山区	100	100	100	99.27	100	100	100	99.27
海淀区	98.23	99.95	99.95	99.00	100	99.96	99.96	99.00
门头沟区	98.57	100	100	97.59	100	100	100	97.59
房山区	98.17	99.96	99.97	99.99	99.98	99.90	99.98	99.99
通州区	99.72	99.92	99.92	98.80	99.96	99.95	99.94	98.80
顺义区	99.93	100	100	98.53	100	100	100	98.53
昌平区	99.71	99.98	99.97	98.55	99.92	99.98	99.98	98.55
大兴区	98.90	100	100	98.65	99.87	99.98	100	98.65
怀柔区	100	100	99.98	98.78	100	100	100	98.78
平谷区	100	100	100	98.85	100	100	100	98.85
密云区	98.87	100	100	99.00	99.96	100	100	99.00
延庆区	100	100	100	98.72	100	100	100	98.72

注：本表统计数据来源于北京市疾病预防控制中心。

全市卫生监督基本情况

指标名称	公共场所卫生	生活饮用水卫生	职业卫生	学校卫生	传染病与消毒	医疗机构	放射卫生	血液管理	计划生育
单位户数（户）	40451	22672	4120	3736	12624	11732	2861	203	345
监督户次数（次）	87305	35676	4449	6844	113792	92531	5838	269	870
监督覆盖率（%）	92.71	97.50	77.79	98.34	97.88	98.24	98.46	85.22	95.94
合格户次数（次）	68058	34093	3827	5097	100507	81461	4996	257	742
合格率（%）	91.43	98.48	94.85	99.69	97.87	99.46	96.43	100	100

注：1. 本表统计数据来源于北京市卫生健康监督所。

2. “单位户数”为 2022 年全年曾经有效过的被监督单位户数。

全市院前急救病人情况

月份	就诊人次（人次）	普通病人		危重病人
		计（人）	救治人次（人次）	计（人）
合计	**916926**	**491597**	**275443**	**149886**
1	71448	36946	22353	12149
2	61344	31857	18969	10518
3	79132	45145	22466	11521
4	80408	47278	21924	11206
5	84084	49496	23228	11360
6	75312	39670	23999	11643
7	74098	35954	25818	12326
8	75195	35547	26511	13137
9	75477	37914	24683	12880
10	77117	38566	24946	13605
11	78287	46033	21091	11163
12	85024	47191	19455	18378

注：本表统计数据来源于北京急救中心。

全市院前急救病人疾病分类及构成

序号	疾病名称	构成（%）	顺位
1	**循环系统疾病**	**15.84**	**2**
	其中：缺血性心脏病	4.83	
	内：急性心肌梗死	1.02	
	脑血管病	6.92	
	高血压病	3.15	
2	**呼吸系统疾病**	**8.49**	**4**
3	**消化系统疾病**	**5.67**	**6**
4	**神经系统疾病**	**5.79**	**5**
5	**泌尿生殖系统疾病**	**2.11**	**8**
6	**妊娠、分娩及产褥期疾病**	**1.54**	**9**
7	**内分泌、营养和代谢疾病**	**1.33**	**10**
8	**肿瘤**	**2.26**	**7**
	其中：恶性肿瘤	1.87	
	良性肿瘤	0.39	
9	**损伤和中毒**	**15.79**	**3**
	其中：骨折	2.22	
	各种外伤	11.69	
	中毒	1.88	
10	**其他**	**41.19**	**1**
	合计	**100**	

注：本表统计数据来源于北京急救中心。

全市采供血情况

项目	采血量		供血量（U）				
	人次	U	合计	红细胞	手工分离血小板	血浆	机采成分血
合计	**299952**	**494931**	**1277140.5**	**584189.5**	**0**	**555059.5**	**137891.5**
血液中心	203490	348862	1070239.5	482434.5	0	476336.5	111468.5
中心血站	71502	112350	188757.5	89633.5	0	74168.5	24955.5
中心血库	24960	33719	18143.5	12121.5	0	4554.5	1467.5

注：200 毫升全血、1 治疗量机采成分血统计为 1U；每 200 毫升全血手工分离制备的成分统计为 1U。

全市分区无偿献血情况

地区	献血人次（人次）	献血量（U）
合计	**299952**	**494931**
东城区	51304	94542
西城区	28063	47082
朝阳区	30499	48801
丰台区	25817	44781
石景山区	6248	8861
海淀区	54948	89550
门头沟区	2052	3159
房山区	5821	9302
通州区	28070	46391
顺义区	12834	18972
昌平区	18017	28242
大兴区	17547	26446
怀柔区	2682	3607
平谷区	3585	4328
密云区	9316	16636
延庆区	3149	4231

注：200 毫升全血、1 治疗量机采成分血统计为 1U。

全市分区 0-6 岁儿童系统管理情况

地区	系统管理率（%）	0-2 岁贫血患病率（%）	3-6 岁贫血患病率（%）
合计	**97.80**	**3.81**	**0.22**
东城区	98.51	1.87	0.01
西城区	97.83	3.21	0.06
朝阳区	97.43	2.19	0.20
丰台区	98.59	3.23	0.28
石景山区	98.36	2.64	0.15
海淀区	98.31	3.49	0.09
门头沟区	97.19	8.72	0.04
房山区	97.40	7.94	0.29
通州区	98.06	2.57	0.43
顺义区	97.89	4.06	0.34
昌平区	98.53	5.53	0.21
大兴区	97.57	3.84	0.26
怀柔区	98.28	5.72	0.13
平谷区	97.37	4.64	0.53
密云区	98.49	3.09	0.25
延庆区	98.04	3.46	0.07
经开区	81.40	1.99	0.18

注：本表统计口径为全市常住儿童人口。

全市分区产科剖宫产率

单位:%

地区	自然年
合计	**41.34**
东城区	39.62
西城区	40.57
朝阳区	41.58
丰台区	45.24
石景山区	28.01
海淀区	36.71
门头沟区	36.71
房山区	47.06
通州区	45.73
顺义区	43.36
昌平区	35.95
大兴区	45.92
怀柔区	48.85
平谷区	51.31
密云区	47.31
延庆区	46.35
经开区	47.25

全市分区高招体检情况

地区	实检人数（人）			完全合格率（%）	基本合格率（%）
	合计	男	女		
合计	**53830**	**26519**	**27311**	**11.21**	**88.78**
东城区	4906	2445	2461	11.62	88.38
西城区	6174	3031	3143	10.29	89.68
朝阳区	5349	2629	2720	8.84	91.16
丰台区	2999	1485	1514	9.20	90.76
石景山区	1737	819	918	11.51	88.49
海淀区	11905	6114	5791	11.29	88.70
门头沟区	982	466	516	14.87	85.13
房山区	2927	1393	1534	13.60	86.33
通州区	2830	1340	1490	11.13	88.87
顺义区	3140	1543	1597	11.66	88.31
昌平区	2311	1073	1238	14.45	85.50
大兴区	2442	1163	1279	12.29	87.71
怀柔区	1481	764	717	15.19	84.81
平谷区	1350	632	718	8.44	91.56
密云区	2079	1019	1060	9.33	90.67
延庆区	1218	603	615	11.82	88.18

全市分区中招体检情况

地区	实检人数（人）			完全合格率（%）	基本合格率（%）
	合计	男	女		
合计	**100799**	**52563**	**48236**	**17.43**	**63.82**
东城区	7805	4030	3775	16.40	53.36
西城区	11503	5899	5604	20.96	68.03
朝阳区	12481	6548	5933	15.94	68.92
丰台区	5895	3044	2851	15.05	63.43
石景山区	2426	1261	1165	14.72	41.88
海淀区	21658	11445	10213	18.57	68.40
门头沟区	1378	722	656	17.49	53.48
房山区	5852	3000	2852	18.78	76.49
通州区	6544	3349	3195	13.37	65.60
顺义区	5419	2863	2556	16.87	52.94
昌平区	4794	2497	2297	16.79	42.18
大兴区	5622	3016	2606	19.10	71.75
怀柔区	2384	1210	1174	17.11	64.81
平谷区	2016	1066	950	15.63	40.33
密云区	3297	1740	1557	18.02	80.86
延庆区	1725	873	852	16.99	40.99

图1　2018至2022年全市医疗卫生机构情况

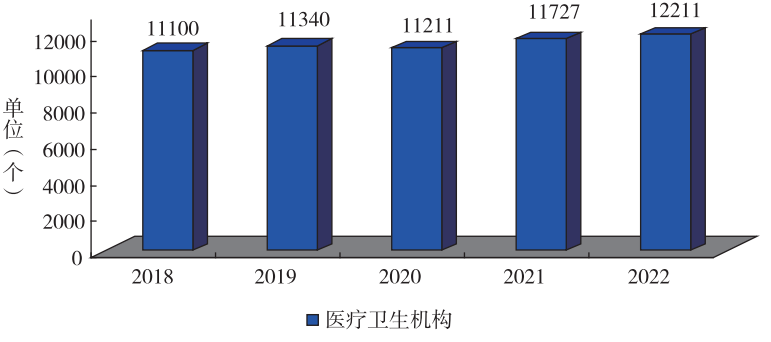

图2　2018至2022年全市卫生技术人员数

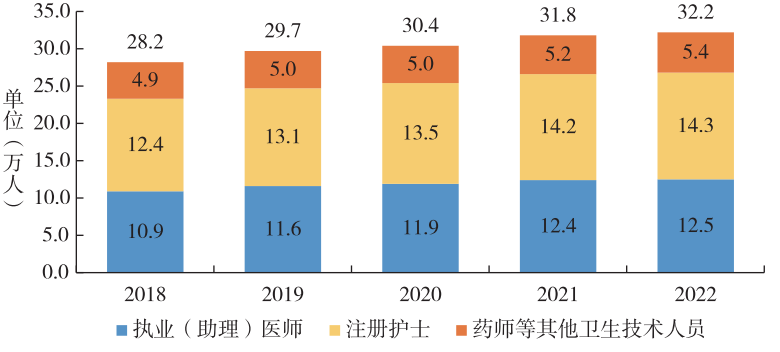

图3　2018至2022年全市医疗机构床位数

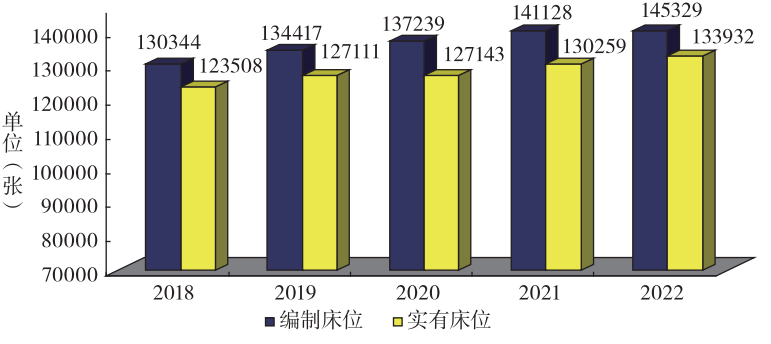

图4　2018至2022年每千常住人口拥有卫生技术人员、执业（助理）医师和注册护士数

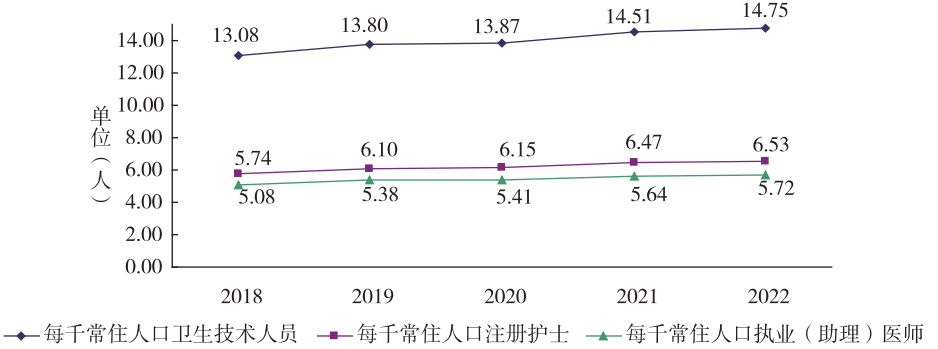

图5　2018至2022年全市每千常住人口拥有床位数

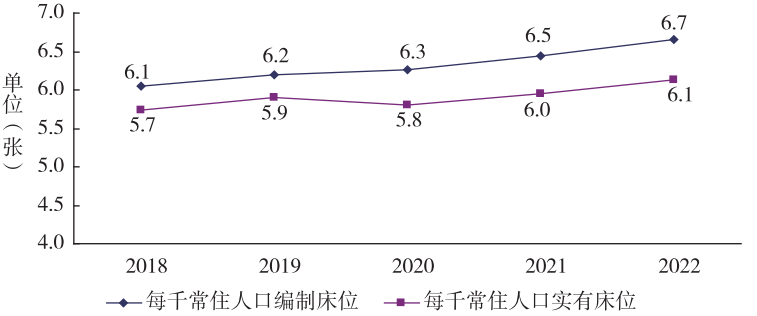

图6　2018至2022年全市医疗机构总诊疗人次情况

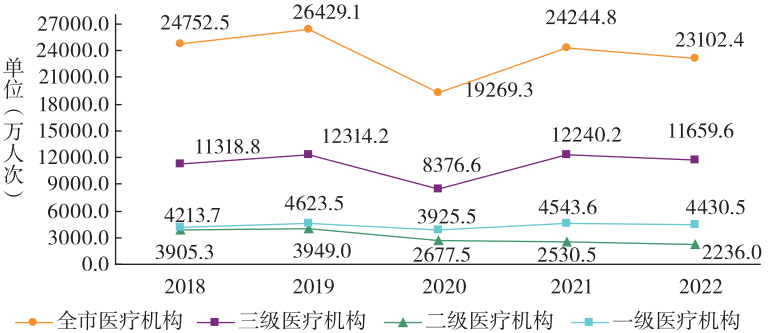

图7　2018至2022年全市医疗机构出院人数情况

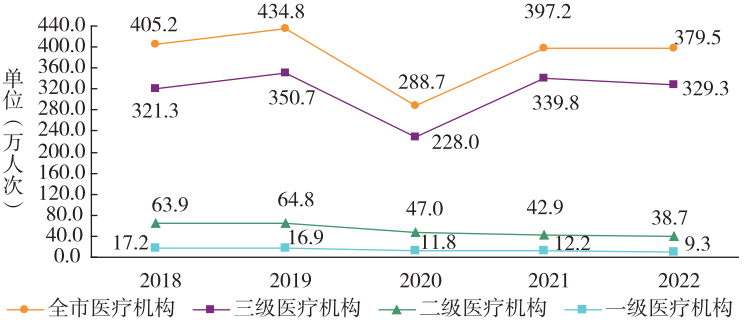

图8　2018至2022年全市医疗机构实有床位使用率

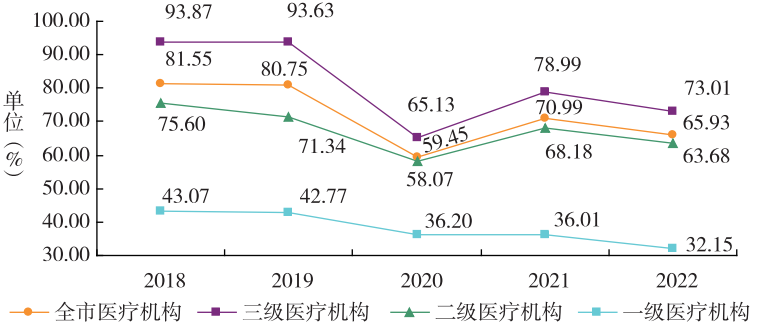

图9　2018至2022年全市医疗机构平均住院日情况

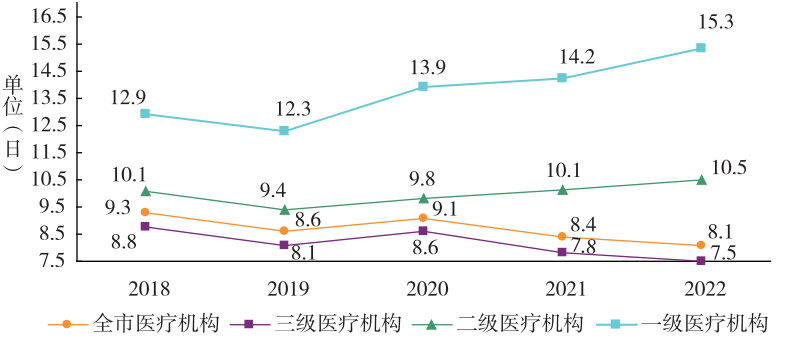
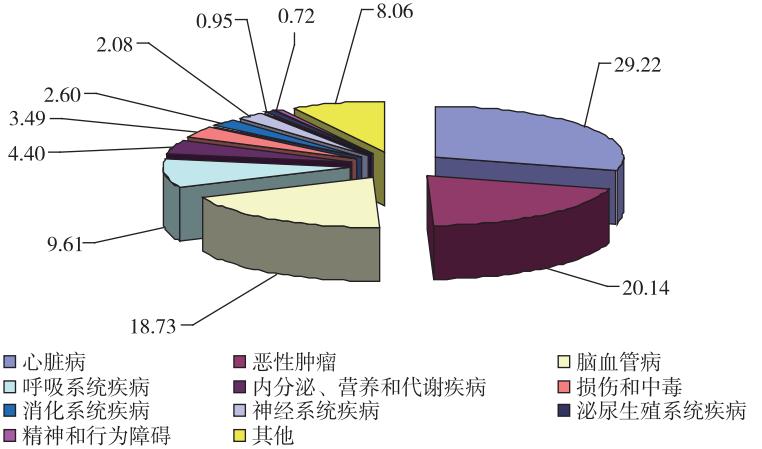
图10　2022年全市居民前十位死因疾病构成比
（单位：%）